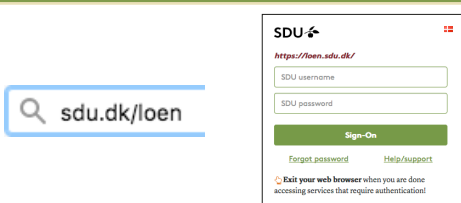
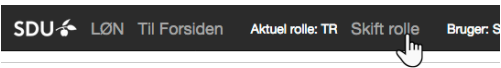

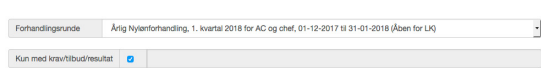
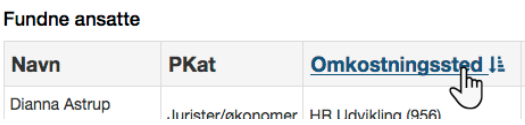


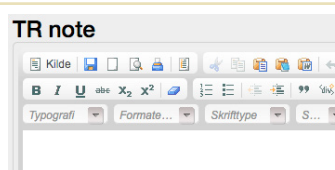

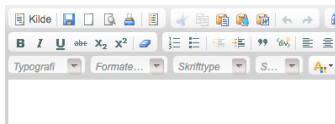
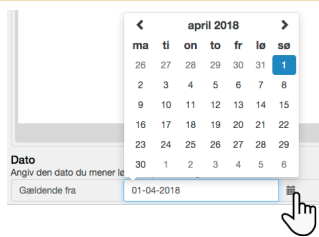


Nyt lønforhandlingssystem - 'SDU Løn'

Tillidsrepræsentanter

Fase	Forklaring	Navigation
Log på systemet	Gå til websiden sdu.dk/loen og log på med dit SDU-login	
Skift rolle	Brug knappen i topmenuen til at skifte mellem din rolle som ansat og TR	
Udvælg de ansatte, du vil have vist	Brug drop-down menuerne i toppen af siden til at indsnævre visningen efter Personalekategori, Enhed, By eller Chef.	
Begræns visningen yderligere	Med de to nederste felter kan du begrænse visningen til en given forhandlingsrunde; og til kun at vise ansatte, der har lønkrav.	
Sortér listen	Med klik på kolonne-overskrifterne kan du sortere listen.	
Vis løn-oplysninger	Klip på knappen 'Vis' ud for den ansattes navn	
Vis forhandlingsoplysninger	Klik på knappen 'Åbn' under emnet Forhandling	
Skriv noter om den ansatte	Brug skrivefeltet under 'TR note' til at gemme notater i forbindelse med den ansatte. Disse noter kan ikke ses af andre end dig selv, og er relateret til den specifikke person.	
Indgiv lønkrav for den ansatte	Sæt flueben ved typen under emnet 'Krav'	
Begrund kravet	Skriv i skrivefeltet	
Angiv startdato	Brug kalenderknappen til at vælge dato for ønsket ikrafttræden af lønreguleringen. Som standard er datoen altid 01.04. i forhandlingsåret	
Gem lønkravet	Klik på knappen 'Gem' nederst på siden	